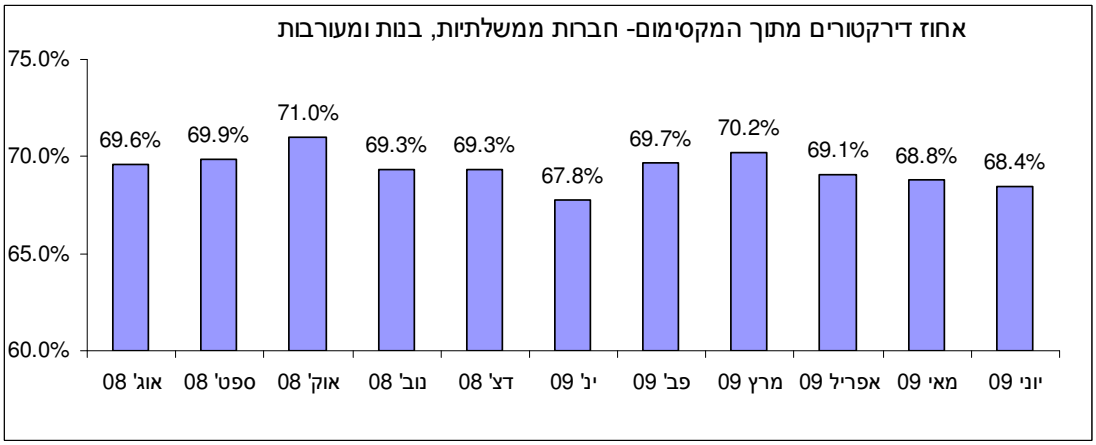
אחוז דירקטורים מתוך המקסימום- חברות ממשלתיות, בנות ומעורבות
75.0%
70.0%
65.0%
60.0%
69.6%
69.9%
71.0%
69.3%
69.3%
67.8%
69.7%
70.2%
69.1%
68.8%
68.4%
אוג' 08
ספט' 08
אוק' 08
נוב' 08
דצ' 08
ינ' 09
פב' 09
מרץ 09
אפריל 09
מאי 09
יוני 09

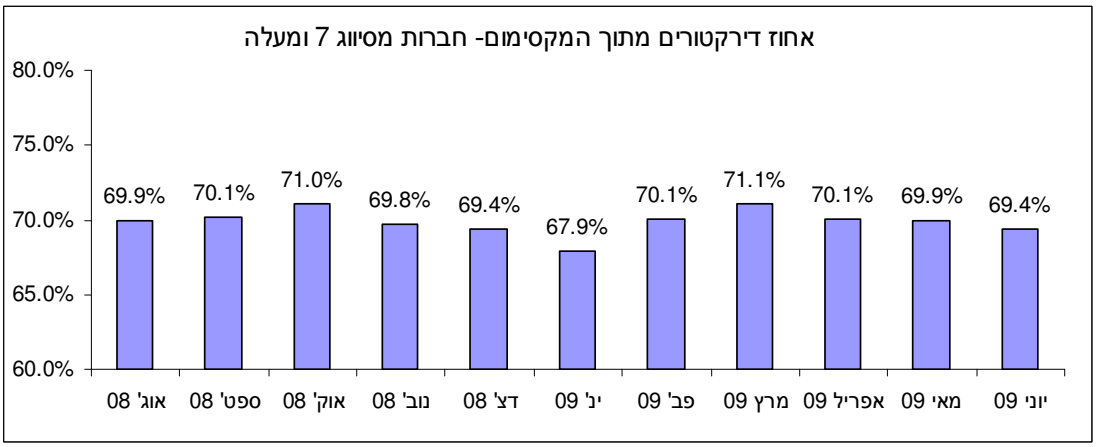
אחוז דירקטורים מתוך המקסימום- חברות מסיווג 7 ומעלה
80.0%
75.0%
70.0%
65.0%
60.0%
69.9%
70.1%
71.0%
69.8%
69.4%
67.9%
70.1%
71.1%
70.1%
69.9%
69.4%
אוג' 08
ספט' 08
אוק' 08
נוב' 08
דצ' 08
ינ' 09
פב' 09
מרץ 09
אפריל 09
מאי 09
יוני 09

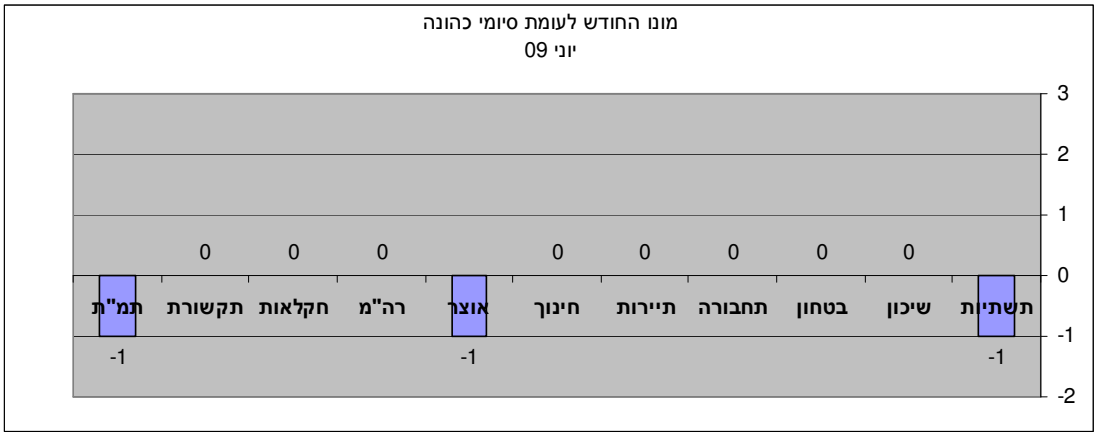
מונו החודש לעומת סיומי כהונה
יוני 09
3
2
1
0
-1
-2
0
0
0
0
0
0
0
0
תמ"ת
תקשורת
חקלאות
רה"מ
אוצר
חינוך
תיירות
תחבורה
בטחון
שיכון
תשתיות
-1
-1
-1

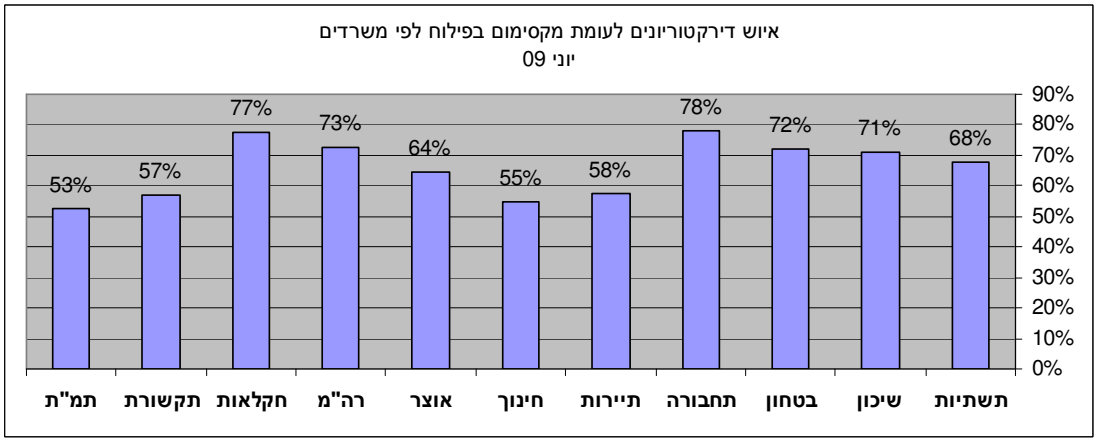
איוש דירקטוריונים לעומת מקסימום בפילוח לפי משרדים
יוני 09
90%
80%
70%
60%
50%
40%
30%
20%
10%
0%
53%
57%
77%
73%
64%
55%
58%
78%
72%
71%
68%
תמ"ת
תקשורת
חקלאות
רה"מ
אוצר
חינוך
תיירות
תחבורה
בטחון
שיכון
תשתיות