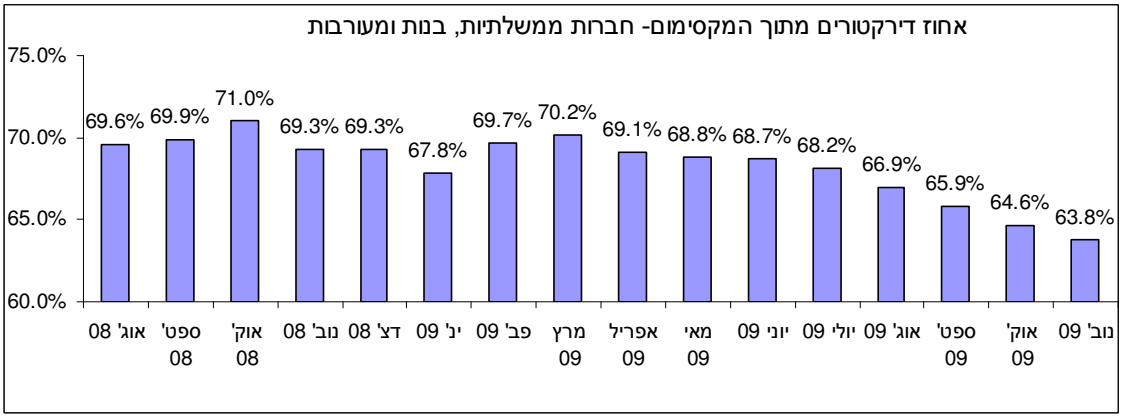
אחוז דירקטורים מתוך המקסימום- חברות ממשלתיות, בנות ומעורבות
75.0%
70.0%
65.0%
60.0%
69.6%
69.9%
71.0%
69.3%
69.3%
67.8%
69.7%
70.2%
69.1%
68.8%
68.7%
68.2%
66.9%
65.9%
64.6%
63.8%
אוג' 08
ספט' 08
אוק' 08
נוב' 08
דצ' 08
ינ' 09
פב' 09
מרץ 09
אפריל 09
מאי 09
יוני 09
יולי 09
אוג' 09
ספט' 09
אוק' 09
נוב' 09

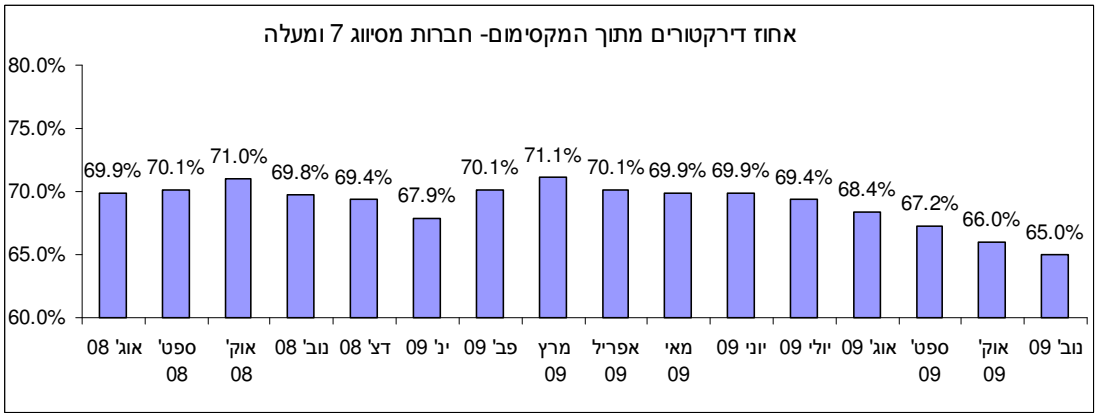
אחוז דירקטורים מתוך המקסימום- חברות מסיווג 7 ומעלה
80.0%
75.0%
70.0%
65.0%
60.0%
69.9%
70.1%
71.0%
69.8%
69.4%
67.9%
70.1%
71.1%
70.1%
69.9%
69.9%
69.4%
68.4%
67.2%
66.0%
65.0%
אוג' 08
ספט' 08
אוק' 08
נוב' 08
דצ' 08
ינ' 09
פב' 09
מרץ 09
אפריל 09
מאי 09
יוני 09
יולי 09
אוג' 09
ספט' 09
אוק' 09
נוב' 09

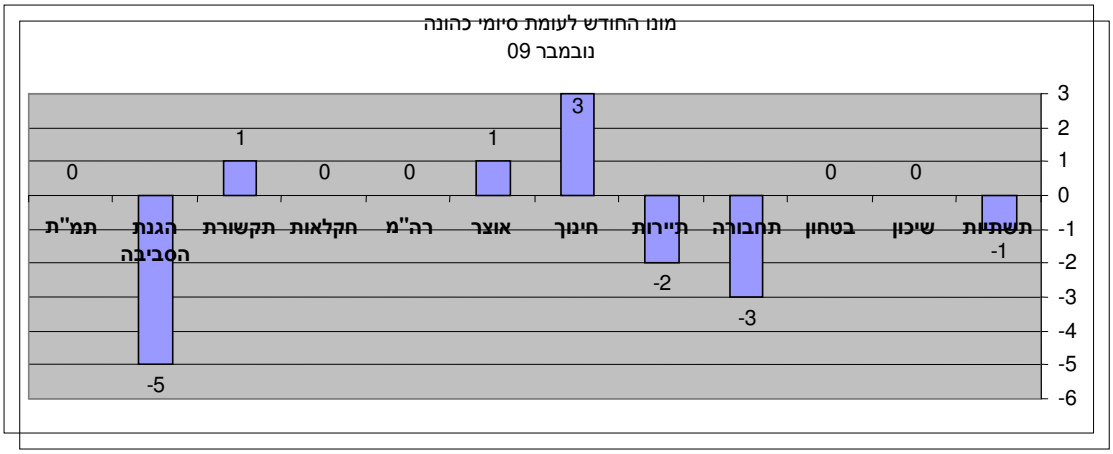
מונו החודש לעומת סיומי כהונה
נובמבר 09
תמ"ת
הגנת הסביבה
תקשורת
חקלאות
רה"מ
אוצר
חינוך
תיירות
תחבורה
בטחון
שיכון
תשתיות
0
-5
1
0
0
1
3
-2
-3
0
0
-1
3
2
1
0
-1
-2
-3
-4
-5
-6

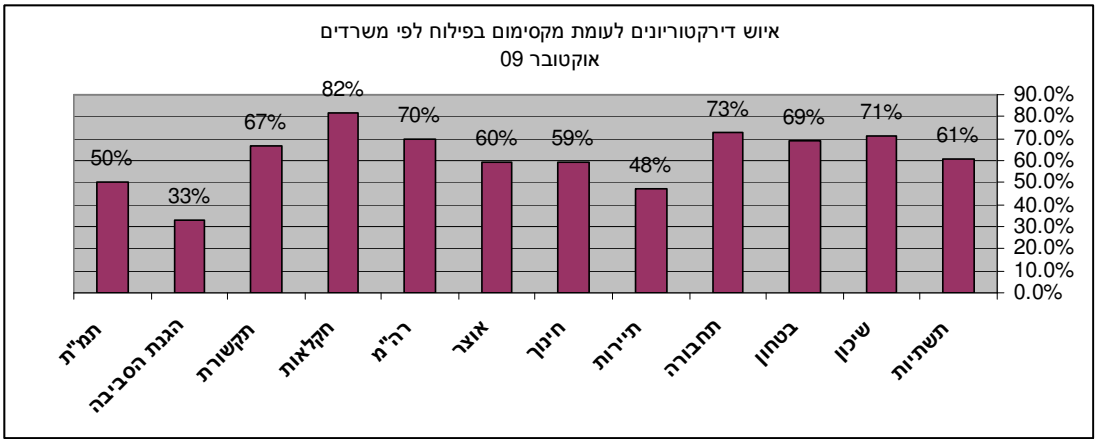
איוש דירקטוריונים לעומת מקסימום בפילוח לפי משרדים
אוקטובר 09
50%
33%
67%
82%
70%
60%
59%
48%
73%
69%
71%
61%
90.0%
80.0%
70.0%
60.0%
50.0%
40.0%
30.0%
20.0%
10.0%
0.0%
תמ"ת
הגנת הסביבה
תקשורת
חקלאות
רה"מ
אוצר
חינוך
תיירות
תחבורה
בטחון
שיכון
תשתיות